# Medium design to reduce backbone hurt through working position analysis and biomechanics analysis

by Julianus Hutabarat

Submission date: 17-Sep-2019 08:51AM (UTC+0700)

**Submission ID:** 1174126559

File name: through\_working\_position\_analysis\_and\_biomechanics\_analysis.pdf (2.57M)

Word count: 1948

Character count: 11206




# **PROGRAM STUDI**

Institut PROGRAM PASCASARJANA
Teknologi
Sepuluh Nopember INSTITUT TEKNOLOGI SEPULUH NOPEMBER

# PROSIDING

Peningkatan Kapasitas Inovasi dan Technopreneurship untuk Memperkuat Kemandirian Ekonomi Nasional

> SEMINAR NASIONAL MANAJEMEN TEKNOLOGI VIII



Surabaya, 2 Agustus 2008



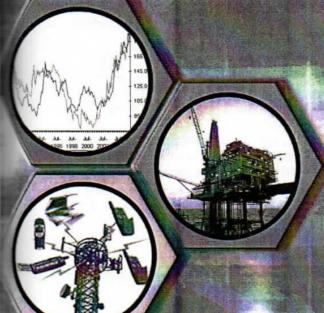
# PROGRAM STUDI

MAGISTER MANAJEMEN TEKNOLOGI
PROGRAM PASCASARJANA
Teknologi
Sepuluh Nopember INSTITUT TEKNOLOGI SEPULUH NOPEMBER

# PROSIDING

eningkatan Kapasitas Inovasi an Technopreneurship untuk Memperkuat Kemandirian Ekonomi Nasional

SEMINAR NASIONAL MANAJEMEN TEKNOLOGI VIII



Surabaya, 2 Agustus 2008

# KATA PENGANTAR DARI KETUA PANITIA

Syukur Alhamudulillah kami panjatkan kehadirat Allah SWT, Program Studi Magister Manajemen Teknologi (MMT) ITS pada hari ini, tanggal 2 Agustus 2008, menyelenggarakan Seminar Nasional Manajemen Teknologi untuk yang delapan kalinya. Tema Seminar Nasional saat ini adalah "Peningkatan Kapasitas Inovasi dan Technopreneursip Untuk Memperkuat Kemandirian Ekonomi Nasional".

Tema seminar ini sengaja kami angkat untuk menggugah kesadaran bersama bahwa peranan teknologi melalui peningkatan kemampuan dan kapasitas Inovasi dan Technopreneurship sangat penting dalam meningkatkan daya saing bangsa. Bangsa yang unggul teknologinya pada gilirannya akan mampu melaksanakan proses transformasi input (tenaga, sumber daya dan modal intelektual serta kapital) menjadi output yang bernilai tambah lebih tinggi. Perubahan ini memerlukan utilisasi daya inovasi dan kemampuan technopreneurship yang optimal dengan basis pengetahuan teknologi dan manajemen yang memadai. Sehingga pada akhirnya diharapkan perubahan ini akan merubah struktur industri dan ekonomi nasional menjadi lebih baik dan kokoh untuk memperkuat kemandirian bangsa.

Untuk memberi inspiring wawasan dan ide bagi peserta seminar, Panitia mengundang pembicara-pembicara utama yang membahas topik-topik; Paradigma Terkini Manajemen Teknologi, Peranan Inovasi Teknologi Dalam Peningkatan Kapasitas Industri Nasional serta Technopreneurship dan Prospek Bisnis dalam ICT Indonesia.

Sampai batas waktu yang ditetapkan peserta seminar yang telah mengirimkan abstrak kepada Panitia sebanyak 75 peserta dari berbagai instansi perguruan tinggi di Indonesia. Setelah Panitia Seminar evaluasi akhirnya 60 peserta yang diterima makalahnya dan siap dipresentasikan dalam forum Seminar. Setiap makalah yang dipresentasikan dalam seminar kami susun menjadi Prosiding yang ber ISSN.

Dengan terlaksananya seminar ini, Panitia mengucapkan ucapan terima kasih dan penghargaan yang setinggi-tingginya kepada para pembicara utama yang terhormat yaitu:

- Prof. Dr. Ir. E. Gumbira Said, MADev, Direktur Utama Badan Hukum PT Prima Kelola, Agribisnis Agroindustri IPB
- Ir.Dwi Sutjipto MM, Direktur Utama PT. Semen Gresik
- Prof.Dr. Ir. Drs. Riyanarto Sarno, MSc. Dekan Fakultas Teknologi informatika-ITS

Atas nama seluruh Panitia Seminar , kami juga mengucapkan terimakasih yang tulus atas bantuan pemikiran, moril, dan materil kepada pihak sponsor, dan pihak-pihak lain yang telah mendukung berlangsungnya Seminar ini.

Diharapkan Prosiding Seminar ini nantinya dapat bermanfaat bagi pihak-pihak yang membutuhkannya.

Surabaya, 2 Agustus 2008

Ketua Panitia

# SUSUNAN PANITIA SEMINAR NASIONAL MANAJEMEN TEKNOLOGI VIII PROGRAM STUDI MAGISTER MANAJEMEN TEKNOLOGI PROGRAM PASCASARJANA ITS

Pelindung : Prof. Ir. Suparno, MSIE., Ph.D

Penanggung Jawab : Prof. Dr. Yulinah Trihadiningrum, M.App.Sc

Panitia Pelaksana

Ketua : Dr. Ir. Udisubakti Ciptomulyono, M.Eng.Sc

Sekretaris : Titien Eriyanawati

Bendahara : Ir. Aris Tjahyanto, M.Kom.

Sri Wahyuni

Nuriyah Tri Wahyuni

Acara : Titien Eriyanawati

Sidarta Gautama, SE

Persidangan : Prof. Ir. I Nyoman Pujawan, M.Sc., Ph.D.

Dr. Ir. Putu Artama, MT Dr. Ir. Joko Lianto Buliali, MSc

Informasi dan Dokumentasi : Anita Aprillia, SE

Titien Eriyanawati Bagus Nugroho Mukhammad Zanis

Makalah dan Prosiding : Erwina Adhyarini, S.Pi

Waluyo Prasetyo, ST

Widya Kusumawardhani, ST

Konsumsi : Sri Wahyuni

Nur Sofi Farida, A.Md

Logistik : Farid Taufik K., ST

Dwi Warna Agung K

M. Nor Sukar Suparno Kasmiran

Kemanan : Ponidjan

Misdi Dakiran Tukiman

# DAFTAR ISI

Kata	Pengantar	
	nan Panitia	· iii
Daft	ar Isi	iv
Juli	ш 151	IV
	A. MANAJEMEN INDUSTRI	
•	. MANAJEMEN INDUSTRI	
1.	Penentuan Jalur Distribusi Pada Rantai Supply dengan Metode Saving Matriks	A-1-1
	Julianus Hutabarat - Jurusan Teknik Industri Institut Teknologi Nasional Malang	
2.	Medium Design To Reduce Backbone Hurt Through Working Position Analysis and Biomechanics Analysis	A-2-1
	Ketut Artana, <mark>Julianus Hutabarat -</mark> Jurusan Teknik Industri Institut Teknologi Nasional Malang	
3.	Pembuatan Model Penerimaan Pendapatan Asli Daerah (PAD) dengan Pendekatan Sistem Dinamik	A-3-1
	Tofik Hidayat , Subagyo, Anna Maria Sri Asih - Jurusan Teknik Mesin dan Industri Fakultas Teknik Universitas Gajah Mada	
4.	Pengembangan Model dan Algoritma Common Replenishment Epoch dengan Mempertimbangkan Kelayakan Konsolidasi Pengiriman Nurwidiana, Ahmad Rusdiansyah - Jurusan Teknik Industri ITS	A-4-1
5.	Desain Perbaikan Kinerja Layanan Publik Berbasis Lean Service (Studi kasus: Perpanjangan IMTA Disnaker Jatim)  Lusi Zafriana, Hari Suprianto, Indung Sudarso - Jurusan Teknik  Industri ITS	A-5-1
6.	Pengembangan FMEA Menggunakan Konsep Lean, Root Cause Analysis dan Diagram Pareto: Peningkatan Kualitas Konsentrat Tembaga pada Santong Water Treatment Plant PT Newmont Nusa Tenggara-Sumbawa NTB	A-6-1
	Nasmi Herlina Sari, Hari Supriyanto, Mokh. Suef - Jurusan Teknik Industri ITS	
7.	Perhitungan Biaya Pemeliharaan Gas Turbine Generator Susetiyadi Purwonugroho, Budi Santosa - Program Studi Magister Manajemen Teknologi ITS	A-7-1
8.	Perancangan Sistem Pengendalian Kualitas Menggunakan Model Fuzzy Goal Programming	A-8-1
	Rosleini Ria Putri Zandrato, Budi Santosa, Nani Kurniati - Jurusan Teknik Industri FTI ITS	
9.	Pengembangan Model Joint Economic Lot Size dalam Sistem Persediaan Supplier-Buyer Ketika Terdapat Penawaran Decremental Temporary Discount	A-9-1
	Diana Puspita Sari, Ahmad Rusdiansyah - Jurusan Teknik Industri ITS	
10.	Pengembangan Model Optimasi Manajemen Pengelolaan Kualitas Air Kali Surabaya dengan Interval Fuzzy Linier Programming (IFLP) Aditya Maharani, Udisubakti Ciptomulyono, Budi Santosa - Jurusan Teknik Industri ITS	A-10-1
	* WITH THE ALL PROPERTY IS A A MAN THE PER AND THE PER	

# MEDIUM DESIGN TO REDUCE BACKBONE HURT THROUGH WORKING POSITION ANALYSIS AND BIOMECHANICS ANALYSIS

#### Ketut Artana dan Julianus Hutabarat

Program Studi Teknik Industri Institut Teknologi Nasional Malang Kampus I ITN, JL Bend.Sigura-Gura No.2 Malang Email: anggita\_paramita@yahoo.com

#### ABSTRACT

Usage of medium that doesn't ergonomics in working station might result in uncomfortable working in accomplishing job and result in hurt on worker's organs that ultimately will result in decreasing of productivity. Therefore, company needs to pay attention to the extent to which the usage of worker medium in providing comfortable and supporting working safety that makes working becomes comfortable and endure.

This research is conducted in PT X which operating in manufacture sector producing entertainment furniture. This research is started from observation and collecting documentation, photographs of working position, and interview. The documents are then processed and analyzed by using biomechanics analysis utilizing software of Managuin Pro v1.0 (Torsion analysis) and Ergomaster v2.5 (NIOS and RULA analysis) to know the cause of complaints perceived by operator. Then the researcher tries to simulate some working positions and choose the best ergonomics position from process of glue smearing and process of lamination.

Result of the research showed that in the first manner score of torsion weight is 113 Nm, and score of RULA is 7. NIOS analysis is not conducted because it doesn't lift up the burden. From simulation, it is gotten the best ergonomics working position, that is in standing position with has the least scores of torsion and RULA, in which torsion score in 96 and RULA score is 2. Design of medium in the from of table that can be automatically arranged up and down suits with ergonomics operator position (the chosen position), with table length and width are adjusted suit with working material. That is table with 120 cm in length and 80 cm width.

**Keywords :** Working position, operator position, biomechanics analysis, Torsion, RULA

# PENDAHULUAN

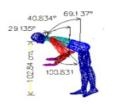
# Latar Belakang Masalah

Dari survey yang dilakukan di PT X, ditemukan sikap operator yang kurang ergonomis, yaitu sikap operator pada proses laminasi pada waktu pengolesan lem yang semakin lama semakin membungkuk pada taip-tiap lembaran komponen (pcs) setelah satu persatu komponen berkurang karena dilaminasi.


Berikut ini adalah gambar yang menunjukkan sikap operator yang tidak ergonomis tersebut.



Gambar 1. Sikap Kerja Pengolesan Lem pada Proses Laminasi



Gambar 2. Sikap Awal Tampak Samping (Sumber : Sofware Mannequin Pro v 1.0)



**Gambar 3. Posisi Awal Tampak Depan** (Sumber : Sofware Mannequin Pro v 1.0)

Dari gambar diatas diperoleh suatu perbandingan sikap berdiri pekerja ukuran awal (Manaquin Pro v 1.0) dan standar ukuran ideal pada tabel, yaitu :

Tabel 1. Perbandingan Posisi Pekerja Posisi Anthropomeri Awal Mannaquin Pro v 1.0 dan Standart Ukuran Ideal

Anthropometri	Ukuran Awal	Standart Ukuran
	(cm)	Ideal(cm)
Tinggi Badan	118.31	163.2
Tinggi siku karan	83.51	100.3
Tinggi siku kiri	75.78	100.3
Tinggi Bahu	109.03	133.8
Tinggi Mata	102.84	152

(Sumber: Software Mannequin Pro v 1.0 Eko Nurmianto, 2004: 65)

Berdasarkan data tabel dan gambar di atas terlihat terjadi masalah pada tinggi siku kanan, tinggi siku kiri, sudut kemiringan tubuh, tinggi bahu, tinggi badan sehingga sikap tersebut tidak ergonomis.

Tabel 2. Analisa Torsi Posisi Awal

Pada analisa torsi posisi awal diatas, terlihat bahwa tingkat keluhan rasa sakit terbesar adalah pada bagian bahu terutama bagian tulang belakang

Identifikasi Permasalahan dengan Diagnosa Sakit Punggung Bawah (Diagnosis of Acute Low Back Pain)

Berdasarkan survey dengan melakukan dialog dapat disimpulkan bahwa ada keluhan yang dialami oleh operator pada bagian tubuh operator setelah bekerja dengan sikap kerja awal (Discomfort Analysis), rasa sakit/keluhan.

Jadi Berdasarkan analisa torsi posisi awal operator proses laminasi dan diagnosis umum *Borenstein*. Dilakukan kecocokan data, yaitu operator umur 20 sampai dengan 40 tahun ( rentang umur operator laminasi PT X yang bekerja dengan tempo yang lama/ berlebihan dan membengkokkan tulang belakang akan mengalami keluhan ketegangan punggung dengan lokasi keluhan punggung bawah, tangan dan kaki. Keluhan yang terjadi berupa nyeri.

# METODOLOGI

Langkah-langkah penelitian yang dilakukan adalah sebagai berikut:

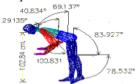
- 1. Pengumpulan data
  - berupa foto dan wawancara dengan operator.
- 2. Analisis
  - a. Analisa Torsi disimulasikan dengan software Mannequin Pro v.1.0. untuk mengetahui besar beban torsi untuk masing – masing sikap kerja
  - b. Analisa Nios
    - Analisa Nios digunakan untuk menganalisa sikap kerja saat mengangkat beban.
  - c. Analisa RULA
    - Merupakan analisa sikap kerja pada bagian tubuh diatas kaki. Analisa RULA berfungsi untuk mengetahui skor keseluruhan dari pekerjaan yang kita analisa.
- 3. Pengukuran antopometri
  - Rata-rata hitung, simpangan baku, uji keseragaman data, dan uji kecukupan data.
- 4. Perbaikan

Dalam tahap ini dilakuakan perancangan alat bantu berdasarkan anthopomeri pekerja, dari hasil simulasi terpilih yaitu sikap yang diangap ergonomis berdasarkan analisa TORSI, NIOS, dan RULA


# HASIL PENELITIAN

# Pengolahan Data

Analisis Sikap Awal dengan Manequin Pro v1.0



(Sumber: data diolah dengan Manequin Pro v1.0) Gambar 4. Sikap Operator Awal tampak samping



Gambar 5. Sikap Operator Awal tampak Depan

Tabel 3. Sudut Aktual (Horizontal Plane)


Body Segment Angle	Aktual
Neck	29,135°
Lower/ Fore Arm	100,831°
Upper Arm	40,834°
Trunk Flexion	69,137°
Upper Leg	83,927°
Lower Leg	78,532°

(Sumber: data diolah dengan Manequin Pro v1.0)

Tabel 4. Asumsi Awal

Body Segment Angle	Aktual
Tinggi Badan	118.31
Tinggi siku	83.51
kanan	
Tinggi siku kiri	75.78
Tinggi Bahu	109.03
Tinggi Mata	102.84

(Sumber: Rata-rata pengamatan langsung)



(Sumber: data diolah dengan Manequin Pro v1.0)

Gambar 6. Analisa Torque Manequin Pro v1.0 Posisi Awal

Pada sikap awal operator yanag mengerjakan pekerjaan pada posisi yang terlalu membungkuk. Dari analisa torsi awal terlihat beban pada punggung sangat Besar sekali yaitu sebesar 113 lb.ft..

# Perhitungan Recomanded Weight of Lift (RWL) dengan menggunakan Software Ergomaster.

Perhitungan RWL atau NIOS tidak dilakukan karena pekerjaan pengolesan lem pada proses laminasi tidak tarjadi pengakatan pada kerja.

# Analisa Sikap Awal dengan RULA (Software Ergomaster V 2.5)

Karena pada simulsai RULA dapat menguji pekerjaan mengangkat beban dan atau tidak mengangkat beban, maka sikap awal dapat diuji dengan simulasi RULA, dengan hasil sbb:



(Sumber: Software Ergomaster V 2.5)

Gambar 7. Final Score RULA Sikap Awal

Jika dilihat dari data akhir diatas, maka skor keseluruhan dari posisi pekerjaan proses pengolesan lem dalam proses laminasi sebesar 7. Dari skor tersebut maka dapat ditarik kesimpulan sikap operator pada pekerjaan perlu diredesain, dan yang perlu diredesain adalah posisi bagian lengan, sudut tubuh (trunk) dan leher (neck).

# Rekapitulasi Beban Torque, dan Skor RULA

• Rekapitulasi beban Torque semua bagian tubuh adalah seperti pada tabel berikut

Tabel 5. Rekapitulasi Beban Torque

Sikap								
usulan ke	Wirst Elbow		Shoulder Hip		Knee	Anlde	Back	Neck
1	13	47	78	3	3	3	202	4
2	21	79	247	5	1	1	372	4
3	17	64	78	11	3	0	191	3
4	16	57	76	1	2	0	198	3
5	17	62	82	11	1	1	212	3
6	18	65	89	10	3	0	203	3
7	18	68	44	1	0	0	110	1
8	16	57	41	1	1	1	124	4
9	18	65	35	18	0	0	108	3
10	14	52	50	0	0	0	96	1

(Sumber: Pengolahan data dengan Software Manequin Pro v. 1.0)

Sikap terpilih diambil dari nilai torque yang paling kecil untuk bagian tubuh yang sensitif, yaitu sikap usulan ke 10.

# • Rekapitulasi Skor RULA (Rapid Upper Limb Assesment)

sikap usulan pekerjaan operator (untuk semua sikap usulan hasil simulasi) adalah seperti pada tabel berikut

Tabel 6. Rekapitulasi Final Skor RULA

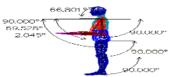
Silcap		Sker step ke											Final			
ke	1	2	3	4	5	6	7	8	9	10	11	12	13	14	15	skor
1	4	2	1	2	4	1	0	5	3	5	1	6	1	0	7	7
2	4	2	1	1	3	1	0	4	3	5	1	6	1	0	7	6
3	3	2	1	1	2	1	0	3	2	4	2	5	1	0	6	5
4	2	1	1	1	2	1	0	3	1	3	1	3	1	0	4	4
5	2	2	3	1	3	1	0	4	5	3	1	7	1	0	8	6
6	1	2	1	1	2	1	0	3	3	4	1	5	1	0	6	5
7	3	1	1	1	2	1	0	3	2	2	1	2	0	0	2	3
8	2	2	2	1	2	1	0	3	2	4	2	5	1	0	6	5
9	2	1	1	1	2	1	0	3	1	1	1	1	0	0	1	3
10	2	1	1	1	2	0	0	2	1	2	1	2	0	0	2	2

(Sumber: Pengolahan data dengan Software Ergomaster v2.5)

Sikap terpilih (untuk desain alat bantu meja) diambil dari skor akhir *RULA* yang paling kecil yaitu 2, sebagai pertimbangan dengan melihat sudut kaki (*Limbs*) yang paling mendekati sudut natural (*Biomechanical Analyst, Ergomaster v2.5*).

# Hasil Simulasi Terpilih

Pada Sikap usulan ini merubah ke sikap yang lebih benar menurut kaidah ergonomi yang dapat dibantu dengan desain alat bantu, sehingga hasil simulasi sikap usulan yaitu :



(Sumber: data diolah dengan Manequin Pro v1.0) Gambar 8. Sikap Usulan

Tabel 7. Selisih Antara Sudut Aktual dan Sudut Netral Berdiri

Body Segment Angle	Aktual		Netral Duduk *)	Selisih			
Aligie	L	R	Duduk ')	L	R		
Neck	66,801°	66,801°	90°	23,199°	23,199°		
Lower/ Fore Arm	2,045°	2,045°	0-90°/15°	87,955°/12,9552°	87,955°/12,9552°		
Upper Arm	90,000°	69,528°	90°	0°	4.844°		
Trunk Flexion	90,000°	90,000°	90°	0°	0°		
Upper Leg	90,000°	90,000°	90°	0°	0°		
Lower Leg	90,000°	90,000°	90°	0°	0°		

<sup>\*)</sup>Netral Posture didapat dari Biomechanics analist, Ergomaster

Dari sikap kerja hasil simulasi di atas, dapat dihitung besar beban torque, yaitu :



(Sumber: data diolah dengan Maneguin Pro v1.0)

# Gambar 9. Torque Table untuk Sikap Usulan 10

Pada gambar simulasi torque table untuk sikap usulan keenam didapat besar beban toque yaitu sebesar 96

# Rekomendasi RULA untuk sikap usulan ini sebagai berikut:



(Sumber: Software Ergomaster V 2.5)

Gambar 10. Final Score RULA Sikap Usulan 10

Skor keseluruhan dari sikap pekerjaan pengolesan lem pada proses laminasi sikap usulan 10 sebesar 2, maka dapat ditarik kesimpulan sikap operator sudah sudah mendekati posisi yang benar dan dapat dikatakan dalam posisi ergonomis

# Data Antropometri untuk Perancangan Alat Bantu

Dalam perancangan alat bantu diperlukan data-data antropometri agar yang dirancang dapat benar-benar sesuai dengan ukuran tubuh pemakainya sebagai operator kerja yang disesuaikan pada sikap simulasi yang terpilih Sikap usulan 10, dan sesuai dengan prinsip-prinsip ergonomi yang diterapkan. Apabila alat Bantu yang direkomendasikan ini sesuai dengan posisi kerja operator yaitu pada sikap usulan terpilih, maka operator dapat bekerja lebih produktif dan dapat mengurangi cedera dalam bekerja.

# Rekapitulasi Hasil Pengolahan Dimensi Anthopometri

Dari pengolahan data antopometri diatas dapat disimpulkan atau diringkas seperti pada tabel dibawah ini

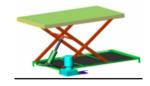
Tabel 8.	Pengolahan	Data	Anthopometri
----------	------------	------	--------------

Dimensi	Rata-rata	Simpangan	Uji Kesera	Test Keseragaman		
D'inicia.	Hitung (cm)	Baku	BKA	BKB	Data	
Tinggi siku posisi berdiri	109,60	2,164	113,928	105,272	Seragam	
Jangkauan Samping	165,77	0,73	167,23	164,29	Seragam	
Jangkauan Depan	74,85	0,557	75,964	73,736	Seragam	

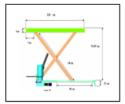
Ukuran antopometri alat bantu adalah :

- a. Tinggi Alat Bantu: (dapat disesuaikan)
  - Tinggi siku pada posisi berdiri ( $P_{50}$ ) = **109.60 cm** Pada tinggi alat bantu dapat disesuaikan berdasarkan tinggi siku antopometri pekerja. karena alat bantu dapat disuaikan secara otomatis.
- b. Panjang Alat Bantu (Meja):
  - Panjang jangkauan tangan kesamping  $(P_{50}) = 165.77$  cm Untuk panjang meja disesesuaikan dengan benda kerja (ukuran dapat berbeda). Panjang untuk dain alat bantu **120 cm**
- c. Lebar Alat Bantu (Meja) :.
  - Panjang jangkauan tangan ke depan (P<sub>50</sub>) = 74.85 cm
     Pada lebar alat bantu disesuaikan dengan benda kerja. Ukuran lebar alat bantu untuk dua lebar (pcs) yang berjajar seperti pada data (2 operator) awal adalah 80 cm


### **Desain Alat Bantu**



Gambar 11. Meja Tampak Isometris



Gambar 12. Meja Tampak Samping



Gambar 13. Meja Tampak Depan

Dalam Pembuatan desain alat agar kokoh dan kuat, rangka tebuat dari besi. Untuk besi silang diperbesar kurang lebih (T=10cam, L=4cm, Tebal=5mm). Untuk kekuatan angkat untuk desain alat dipengaruhi oleh Hidrolis dan dinamo. Besar beban yang dingkat sekiatar ±120 kg untuk tumpukan pcs papan.

#### KESIMPULAN

Dari hasil simulai (Manaquin Pro V1.0 dan Ergomaster V 5.2) dapat ditarik kesimpulan sebagai berikut :

- Usulan yang terbaik yaitu usulan posisi ke-10, dengan hasil beban torque pada Back sebesar 96 Nm dan Skor Rula Yaitu 2.
- Desain Alat Bantu adalah meja yang dapat diatur tingginya sesuai dengan sikap berdiri yang ergonomis:
  - a. Tinggi Pengangan Meja =109,60cm
  - b. Panjang Meja = 120 cm
- Perbandingan beban torsi , posisi awal sebesar 113 Nm dan posisi terpilih sebesar 96 Nm

#### DAFTAR PUSTAKA

Arikunto, 2002, *Prosedur Penelitian Suatu Pendekatan Praktek*, Edisi Revisi V, PT. Rineka Cipta, Jakarta.

Panero Julius, Martin Zelnik, Dimensi Manusia & Ruang Interior, Erlangga, Jakarta, 2003.

Nasir Moch, 2003, Metode Penelitian, Ghalia Indonesia.

Nurmianto Eko, (2004), *Ergonomi Konsep Dasar dan Aplikasinya*, Edisi Kedua, Institut Teknologi Sepuluh November, Surabaya.

Sujana, (1979), Metode Statistika, Edisi Keenam, Tarsito Bandung.

Sutalaksana Iftikar, Teknik Tata Cara Kerja, Departemen Teknik Industri ITB,.

Wignjosoebroto Sritomo, (2003), *Ergonomi Studi Gerak dan Waktu*, Edisisi Pertama, PT. Guna Widya, Jakarta.

Madyana A. M, (1996), Analisa Perancangan Kerja dan Ergonomi, Edisi Pertama, Universitas Atma Jaya.

Santoso Gempur, (2004), Ergonomi Manusia, Peralatan dan Lingkungan, Cetakan Pertama, Penerbit Prestasi Pust

# Medium design to reduce backbone hurt through working position analysis and biomechanics analysis

**ORIGINALITY REPORT** 

4%

5%

4%

4%

SIMILARITY INDEX

**INTERNET SOURCES** 

**PUBLICATIONS** 

STUDENT PAPERS

**PRIMARY SOURCES** 



# Submitted to Universitas Jember

Student Paper

4%

Exclude quotes

On

On

Exclude matches

< 2%

Exclude bibliography

,